


L'ENT DU COLLEGE LEONARD DE VINCI

*Pour y accéder, dans la barre d'adresse ou dans un moteur de recherche, taper **vinci.ent27.fr**. Puis cliquer sur **Se connecter**.



*Cliquer sur **Elève ou Parent** puis **valider**. Puis rentrer l'identifiant et le mot de passe donnés par l'administration.

A screenshot of the login interface for the L'ENT system. At the top is the 'DÉPARTEMENT DE L'EURE en Normandie' logo. Below it, the text 'Vous voulez vous connecter à l'ENT en tant que :' is followed by four selection options, each with an icon: 'Élève ou parent' (group of people), 'Enseignant' (teacher at a board), 'Personnel non enseignant' (person at a computer), and 'Invité' (person with a folder). A 'Mémoriser ce choix' link is positioned below the options. At the bottom is a 'Valider' button. Arrows from the text above point to the 'Élève ou parent' option and the 'Valider' button.

*Pour poursuivre, vous devrez lire et accepter la charte d'utilisation de l'ENT.

The screenshot shows the 'Charte d'utilisation de l'espace numérique de travail' page in the ENT27 interface. The browser address bar shows 'vinci.ent27.fr/sg.do?PROC=IDENTIFICATION_FRONT&ACTION=PREPARER_CHARTE'. The page title is 'Collège Léonard de Vinci' and 'Charte d'utilisation de l'espace numérique de travail'. The main content area is titled 'CHARTE D'UTILISATION DE L'ESPACE NUMERIQUE DE TRAVAIL (ENT) ENT27'. It includes sections for 'Généralités' and 'Article 1 : Préambule'. A blue button at the bottom right says 'J'accepte la charte d'utilisation de l'ENT'. An arrow points from the text above to this button.

CHARTES D'UTILISATION DE L'ESPACE NUMERIQUE DE TRAVAIL (ENT) ENT27

Généralités

Article 1 : Préambule

Le Ministère de l'Education Nationale mène une politique volontariste visant à développer l'usage des technologies de l'information et de la communication dans l'enseignement scolaire.

Dans le cadre d'un partenariat, le Département de l'Eure, le Canopé 27 et l'Académie de Rouen mettent à la disposition des collèges Eurois un **Espace Numérique de Travail (ENT) dénommé « ENT27 »**.

Cette **plate-forme électronique distante et sécurisée permet aux utilisateurs d'accéder, à partir d'un accès Internet, à des ressources et des services numériques** favorisant les apprentissages par l'usage des technologies de l'information et de la communication (TIC) et permettant des pratiques pédagogiques diversifiées.

Cette offre de services vise à renforcer la formation scolaire et l'action éducative en mettant à disposition des utilisateurs de l'établissement scolaire, signataires des présentes, un ENT favorisant notamment le travail coopératif, dans le souci d'une amélioration de la communication entre tous les acteurs de la communauté scolaire pour l'épanouissement et la réussite de tous les élèves.

Elle permet également de faciliter la communication, les échanges entre les membres de la communauté éducative ainsi qu'entre les établissements et les partenaires.

Les services offerts aux utilisateurs au sein de l'ENT27 sont principalement les suivants:

- des services de diffusion d'informations et de mise en ligne de contenus et notamment, sans que cela ne soit exhaustif, de partage des documents et de liens favoris ;

*Ensuite, il vous sera proposé de changer de mot de passe (pour pouvoir vous en souvenir plus facilement).

The screenshot shows the 'Changement de mot de passe' page in the ENT27 interface. The browser address bar shows 'https://vinci.ent27.fr/sg.do?PROC=IDENTIFICATION_FRONT&ACTION=PREPARER_MODIF_PASS'. The page title is 'Collège Léonard de Vinci' and 'Bienvenue sur l'Espace Numérique de Travail'. The main content area is titled 'Changement de mot de passe'. It includes a progress bar with three steps: 1. Charte d'utilisation, 2. Changement de mot de passe (current step), and 3. Contact et préférences. The form has two input fields: 'Mot de passe (*)' and 'Confirmation (*)'. A blue button at the bottom right says 'Valider'.

Bienvenue sur l'Espace Numérique de Travail

1 Charte d'utilisation 2 **Changement de mot de passe** 3 Contact et préférences

Changement de mot de passe

Merci de bien vouloir modifier votre mot de passe.

Mot de passe (*)

6 caractères minimum

Confirmation (*)

Valider

*Il vous sera ensuite possible de renseigner des préférences pour recevoir des informations.

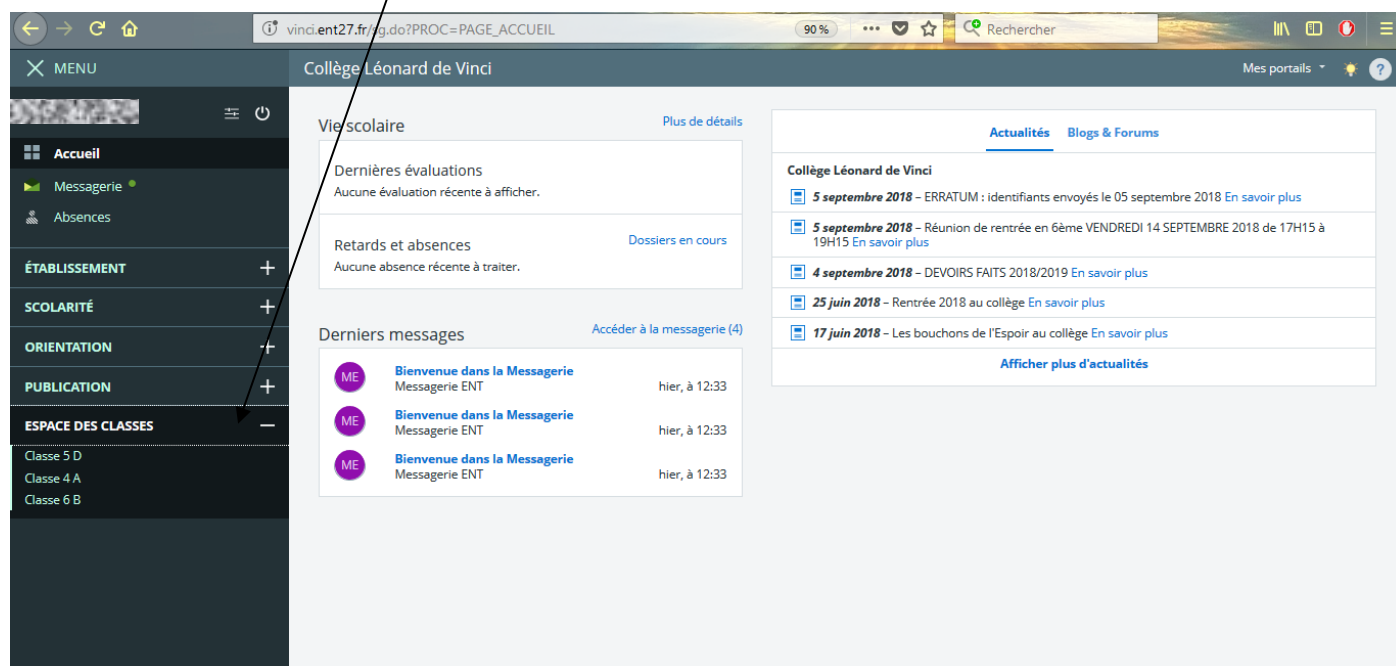
The screenshot shows the 'Contact et préférences' page in the Vinci ENT system. The left sidebar contains a 'MENU' with options: Accueil, Messagerie, Absences, ÉTABLISSEMENT, SCOLARITÉ, ORIENTATION, PUBLICATION, and ESPACE DES CLASSES. The main content area is titled 'Bienvenue sur l'Espace Numérique de Travail' and features a progress bar with three steps: 1. Charte d'utilisation, 2. Changement de mot de passe, and 3. Contact et préférences. Below the progress bar, there is a section 'Informations de contact et préférences' with a warning message: 'Veuillez vérifier les coordonnées sur lesquelles vous acceptez d'être contacté(e). Ces données peuvent être utilisées pour l'envoi de notifications par message électronique ou l'envoi de SMS si vous activez ces services.' The 'Notification par email' section includes a form for 'Email de réception' and 'Adresse électronique', with a note: 'Les notifications sont envoyées automatiquement à l'adresse électronique sélectionnée, lors de la réception d'un message dans l'ENT.' Below this, there is a section 'Je souhaite être informé sur l'adresse email renseignée ci-dessus des messages émis sur l'ENT' with two checkboxes: 'Réception de notifications ENT de mon établissement' and 'Réception de notifications ENT des partenaires'. A link 'Mes préférences' is also visible.

*Vous voici maintenant sur votre page d'accueil. Vous avez ici directement accès à vos nouveaux messages ainsi qu'à l'actualité du collège.

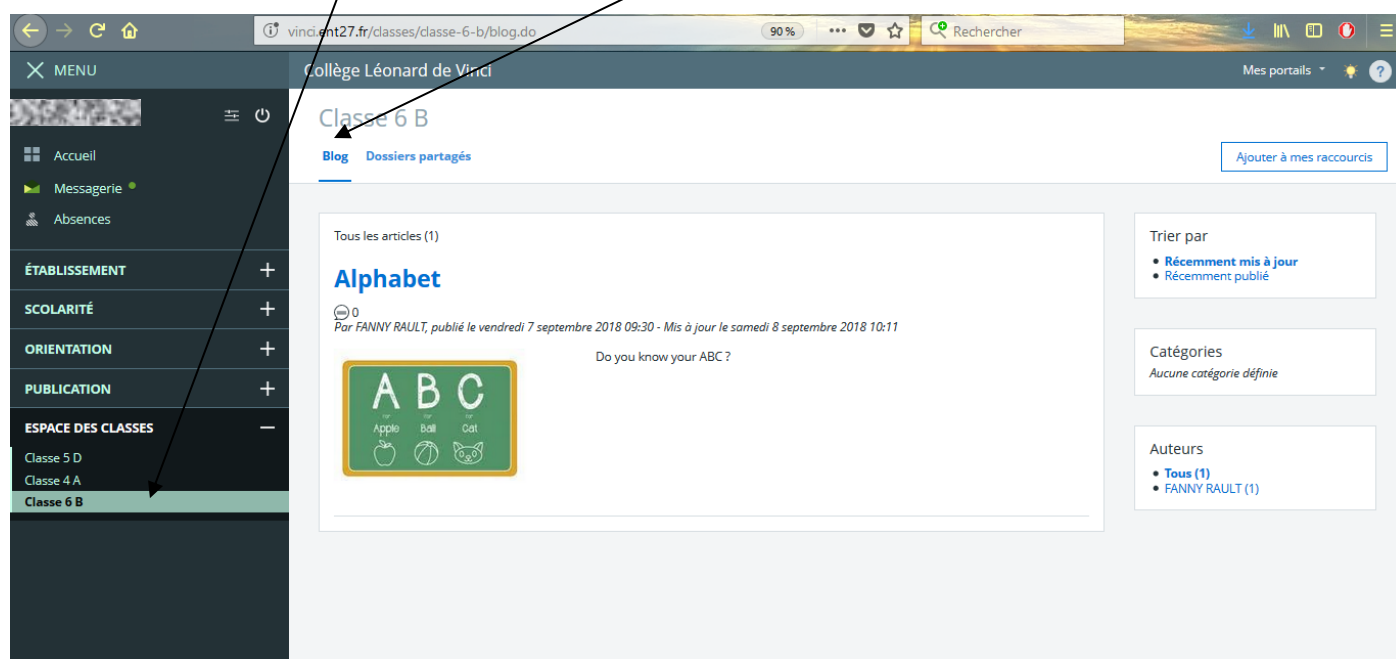
The screenshot shows the 'Accueil' page in the Vinci ENT system. The left sidebar is the same as in the previous screenshot. The main content area is titled 'Collège Léonard de Vinci' and features a 'Vie scolaire' section with 'Dernières évaluations' and 'Retards et absences'. Below this is a 'Derniers messages' section showing three messages from 'Messagerie ENT' with the text 'Bienvenue dans la Messagerie' and a timestamp 'il y a 2 minutes'. To the right, there is an 'Actualités' section with a list of news items, including '5 septembre 2018 - ERRATUM : identifiants envoyés le 05 septembre 2018' and '5 septembre 2018 - Réunion de rentrée en 6ème VENDREDI 14 SEPTEMBRE 2018'. Arrows from the text above point to the 'Actualités' link in the top right, the 'Derniers messages' section, and the 'Plus de détails' link in the 'Vie scolaire' section.

* En cliquant sur les petits + vous ferez apparaître plus de rubriques.

*Dans **ESPACE DES CLASSES**, vous aurez accès à la classe/aux classes de votre/vos enfant(s).



*En cliquant sur une classe, vous aurez accès à un espace **BLOG** où les professeurs peuvent poster des articles (contenu d'un cours, vidéo à regarder, lien vers un exercice à faire en ligne, etc.). En cliquant sur le titre vous ferez apparaître l'intégralité de l'article.



*L'espace **DOSSIERS PARTAGES**, permet aux professeurs et aux élèves de déposer des documents.

The screenshot displays the 'Collège Léonard de Vinci' web application. The browser address bar shows the URL 'vinci.ent27.fr/classes/classe-6-b/sg.do?PROC=DOSSIER_PARTAGE'. The left sidebar contains a 'MENU' with icons for 'Accueil', 'Messagerie', and 'Absences'. Below this, a list of categories with expandable arrows is shown: 'ÉTABLISSEMENT', 'SCOLARITÉ', 'ORIENTATION', 'PUBLICATION', and 'ESPACE DES CLASSES'. The 'ESPACE DES CLASSES' category is expanded, revealing a list of classes: 'Classe 5 D', 'Classe 4 A', and 'Classe 6 B'. The 'Classe 6 B' class is selected, and its page shows two tabs: 'Blog' and 'Dossiers partagés'. The 'Dossiers partagés' tab is active, displaying a folder icon labeled 'English' with the text 'Ajouté par FANNY RAULT 0 Ko'. Above the folder, it indicates 'Espace utilisé : 0 Ko, disponible : 280.7 Mo'. A search bar labeled 'Rechercher' is visible in the top right corner of the application header.